

# 富邦投資+證券交易應用程式操作示範

## 1. 登入富邦投資+



- 步驟一：輸入「證券帳戶號碼」、「密碼」  
及「驗證碼」
- 步驟二：按「登入」



登入後的主畫面

## 2. 啟動一次性密碼短訊雙重認證

 <p>個人設定</p> <p>059 證券賬戶號碼</p> <ul style="list-style-type: none"><li>修改密碼</li><li>升跌顏色 綠漲紅跌</li><li>聯絡客戶服務</li><li>投資者識別碼制度 - 個人資料收集聲明</li><li><b>啟動一次性密碼短訊雙重認證</b></li><li>語言</li><li>版本信息</li></ul>	 <p>啟動一次性密碼短訊雙重認證</p> <p>手機短訊驗證碼</p> <p>請填寫</p> <p>當您按下「提交」，代表您已閱讀並同意接受《一次專用密碼認證服務之特殊條款》。</p> <p>於成功啟動一次性密碼短訊雙重認證後，您的保安編碼器將即時失效。</p> <p>提交</p>
<p>步驟一：按「啟動一次性密碼短訊雙重認證」</p>	<p>步驟二：輸入「手機短訊驗證碼」</p> <p>步驟三：閱讀「一次專用密碼認證服務之特殊條款」，然後按「提交」</p>  <p>啟動一次性密碼短訊雙重認證</p> <p>設置成功</p> <p>從現在開始您將會透過手機短訊收到一次性密碼以進行雙重認證。</p> <p>完成</p>
	<p>步驟四：完成</p>

### 3. 證券買賣

證券買賣

證券賬戶號碼 00\*\*\*985

股票買賣

股票組合

交易記錄

最後更新時間：-

香港

股票編號

免費報價

查詢詳細報價

剩餘點擊：0

訂單類型

時段限價盤

到期日

即

增強限價盤

競價限價盤

時段限價盤

觸發盤

價格

-

數量

-

總購買力

可用股數

-

交易金額

-

請仔細閱讀 [條款及細則](#) 和 [注意事項](#)

買入

賣出

資料由 AASTOCKS 提供 (聲明)

資料最少延遲 15 分鐘

主頁

報價

交易

資訊

步驟一：選擇「交易」，輸入「股票編號」

證券買賣

證券賬戶號碼 00\*\*\*985

股票買賣

股票組合

交易記錄

最後更新時間：-

香港

股票編號

免費報價

查詢詳細報價

剩餘點擊：0

訂單類型

時段限價盤

到期日

即

增強限價盤

競價限價盤

時段限價盤

觸發盤

價格

-

數量

-

總購買力

可用股數

-

交易金額

-

請仔細閱讀 [條款及細則](#) 和 [注意事項](#)

買入

賣出

資料由 AASTOCKS 提供 (聲明)

資料最少延遲 15 分鐘

主頁

報價

交易

資訊

步驟二：選擇「訂單類型」、「到期日」  
(只適用於增強限價盤)、「價格」  
及「數量」



#### 4. 查閱賬戶交易記錄

<

賬戶交易記錄

投資賬戶

證券交易記錄

賬戶交易記錄

最近 90 天

所有種類

種類 / 名稱	數量 / 價格	金額 / 交易日期
01024		
 01024	100	
快手 - W	港元 20.000	2022-04-08
01024		
 01024	100	
快手 - W	港元 20.000	2022-04-08
00002		
 00002	1,000	
中電控股	港元 80.000	2022-04-08
00002		
 00002	1,000	
中電控股	港元 80.000	2022-04-08
Bonus Shares		
 02913	20	
		2022-04-08

步驟一：選擇「賬戶交易記錄」，可閱覽最近 90 天交易記錄

## 5. 修改交易內容

證券交易記錄

投資賬戶 00\*\*\*771

證券交易記錄 賬戶交易記錄

今天 全部狀態

香港

競價限價盤 落盤編號 20003014 >

S 賣出 待送出

股票編號/名稱	落盤數量/價格	成盤股數/價格
HK 07226	200股	0股
X L 二南方恒科	港元 2.100	港元 0.000

落盤時間 2022-06-28 14:21:00

修改 取消

時段限價盤 落盤編號 20003003 >

S 賣出 已拒絕

股票編號/名稱	落盤數量/價格	成盤股數/價格
HK 07226	301,000股	0股
X L 二南方恒科	港元 2.100	港元 0.000

落盤時間 2022-06-28 14:02:09

修改 取消

競價限價盤 落盤編號 20003002 >

B 買入 已成盤

股票編號/名稱	落盤數量/價格	成盤股數/價格
HK 07226	1,000股	1,000股
X L 二南方恒科	港元 2.000	港元 2.000

步驟一：選擇「證券交易記錄」

步驟二：按「修改」後，選擇價格及/或落盤數量

修改訂單

投資賬戶 00\*\*\*

07226 X L 二南方恒科

確認交易明細

訂單方向	賣出
修改價格	港元 2.200
修改股數	3,000 股
總金額(含費用)	港元 6,537.48
股票編號/名稱	07226 X L 二南方恒科
訂單類型	增強限價盤
到期日	即日
落盤股數	5,000 股
落盤價格	港元 2.200
成盤股數	0 股
成盤價格(平均價)	港元 0.000

請仔細閱讀 條款及細則 和 注意事項

返回 同意及確認

步驟三：確認交易明細後，按「同意及確認」遞交指示

## 6. 市場資訊

觀察組合

市場

恒生指數 延

17,684.530

160.720 0.92%

國企指數 延

5,997.180

52.070 0.88%

恒生中資指數 延

3,449.160

16.830 0.49%

選股器

52

52週高低

季度升幅

成交急增

%

股票息率

輪證

IPO

新股認購

8

認購中

2

待上市

38

已上市

港股 漲幅榜 更多 >

HK 00352 延

富陽

0.610

+0.155(+34.07%)

HK 02340 延

昇柏控股

0.510

+0.095(+22.89%)

HK 06860 延

指尖悅動

0.128

+0.013(+11.30%)

HK 06968 延

港龍中國地產

0.700

+0.070(+11.11%)

HK 01996 延

弘陽地產

0.480

+0.045(+10.35%)

港股 跌幅榜 更多 >

主頁

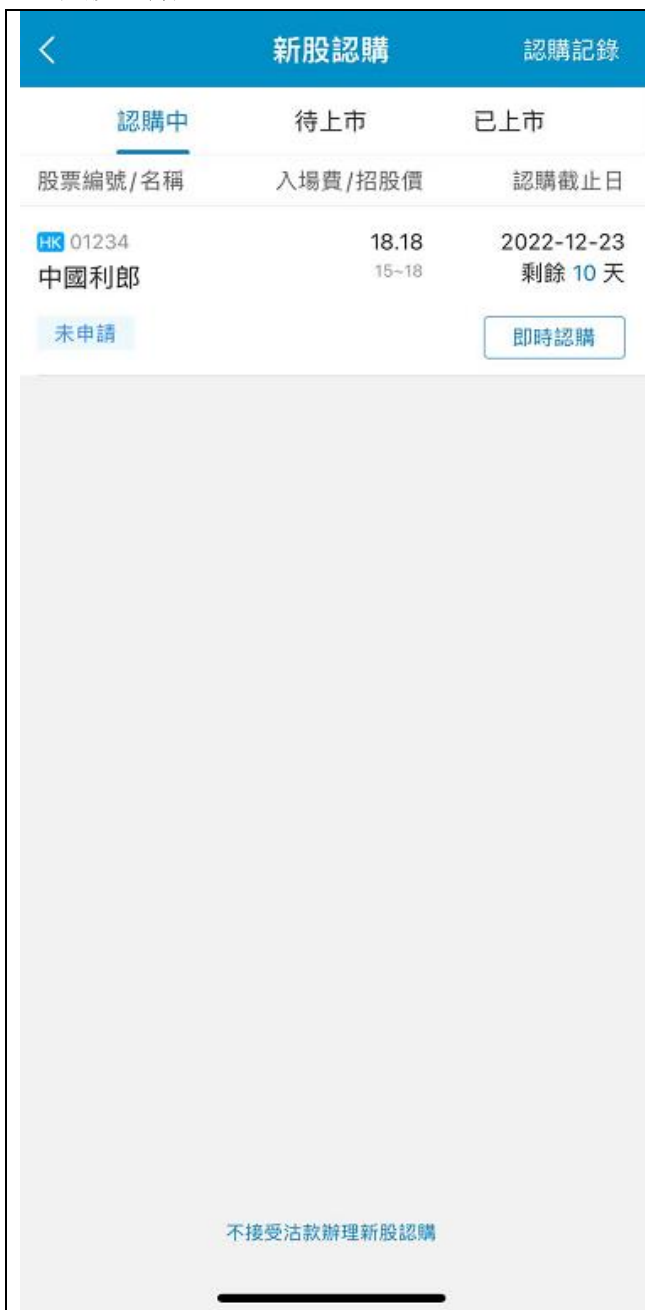
報價

交易

資訊

步驟一：選擇「資訊」，可獲悉最新市場資訊

## 7. 新股認購



步驟一：選擇「新股認購」及股票，然後按「即時認購」



步驟二：閱讀新股詳情，然後按「現金認購」





## 申請認購

請選擇認購股數

10 股 (港元 181.81)~

證券賬戶號碼 00\*\*\*004

可用餘額 港元 -200,829.01

認購類型 現金認購

認購明細

市場 香港

股票編號/名稱 01234 中國利郎

招股價 (每股) 港元 15.000-18.000

認購股數 10

認購金額 港元 181.81

手續費 港元 100.00

認購總金額 港元 281.81

預覽

步驟三：選擇「認購股數」，然後按「預覽」



## 申請認購

證券賬戶號碼 00\*\*\*004

認購類型 現金認購

認購明細

市場 香港

股票編號/名稱 01234 中國利郎

招股價 (每股) 港元 15.000-18.000

認購股數 10

認購金額 港元 181.81

手續費 港元 100.00

認購總金額 港元 281.81

閣下於申請認購公开发售股份前，請確認以下各點：

- ☒ 本人在作出投資決定前，已有機會接觸及充份時間取得及閱讀有關公开发售之招股章程及其披露的資料，本人是依據有關公开发售之招股章程列載的條款與細則申請香港公开发售股份規限。
- ☒ 本人已閱讀並同意本行的《電子認購新股服務條款及細則》，並同意受其約束。
- ☒ 本人已經閱讀並同意受本行「統一賬戶及服務條款」及上述之條款所約束。
- ☒ 本人確認本人符合資格申請認購香港公开发售股份的資格。

☒ 我已閱讀並同意《電子認購新股服務條款及細則》

確定

步驟四：細閱申請認購內容，選取所有空格以確認你已閱讀及同意各項聲明及「電子認購新股服務條款及細則」，然後按「確定」

# 網上證券交易服務操作示範

## 1. 登入網上證券交易服務

步驟一：輸入「證券賬戶號碼」、「密碼」及「驗證碼」

步驟二：按「傳送」

## 2. 啟動一次性密碼短訊雙重認證

步驟一：選擇「個人設置」

步驟二：按「啟動一次性密碼短訊雙重認證」

步驟三：輸入「手機短訊驗證碼」

步驟四：閱讀「一次專用密碼認證服務之特殊條款」，然後按「確定」

### 3. 股票買賣

The screenshot shows the Fubon Bank trading platform. The '交易' (Trade) tab is selected. The search bar shows 'HKEX' and '00003'. The order entry form is open, showing the following details:

項目	值
現金賬戶	0000000000
訂單類型	觸發盤
價格	HKD 10.000
觸發類型	跌市觸發
觸發價	HKD 9.500
股數	3,000 股
到期日	-
佣金及費用	HKD 143.36

The '買入' (Buy) button is highlighted in pink.

步驟一：選擇「交易」或「下單」

步驟二：輸入「股票編號」

步驟三：選擇「訂單類型」、「價格」、「股數」及「到期日」(只適用於增強限價盤)

步驟四：閱讀條款及細則及注意事項，然後按「買入」或「賣出」

The 'Order Confirmation' window shows the following details:

項目	值
現金賬戶	0000000000
訂單類型	觸發盤
價格	HKD 10.000
觸發類型	跌市觸發
觸發價	HKD 9.500
股數	3,000 股
到期日	-
佣金及費用	HKD 143.36

The '確定' (Confirm) button is highlighted in blue.

步驟五：確認交易內容後，按「確認」遞交指示

#### 4. 查閱交易記錄 / 修改交易內容

The screenshot displays the Fubon Bank trading platform. On the left, a sidebar contains navigation icons for '交易' (Trading), '市場' (Market), '下載' (Download), '我的帳戶' (My Account), 'IPO', and '新設認購' (New Subscription). The main area is divided into several sections:

- Top Bar:** Includes the Fubon Bank logo, a search bar for stock codes/names, and account information (現金帳戶: 0001, 幣種: 港幣).
- Investment Portfolio:** A table listing various stocks and funds held, including HKEX 00700 (騰訊控股), HKEX 00823 (銀禧基金), HKEX 00857 (中國石油股份), HKEX 00860 (力世紀), HKEX 01024 (快手 - W), HKEX 01591 (迅和集團), HKEX 01919 (中遠海控), and HKEX 04239 (政府債券二二一).
- Order History (Order Record):** A table showing a list of transactions with columns for order number, stock code, stock name, buy/sell status, price, and quantity. The table is filtered by '全部' (All) and shows orders from 2022/03/28 to 2022/04/26.
- Right Panel:** Displays account balances (淨資產: 346,944.60, 購買力: 711,870.68) and a section for placing new orders with fields for stock code, price, and quantity.

Red boxes highlight the '交易' icon in the sidebar and the 'Order History' table.

最後登錄時間: 2022-10-24 14:31:34

2022-10-24 14:37:10

步驟一：選擇「交易」

步驟二：按「訂單歷史」查看交易記錄或按「訂單記錄」修改交易內容

#### 5. 市場資訊

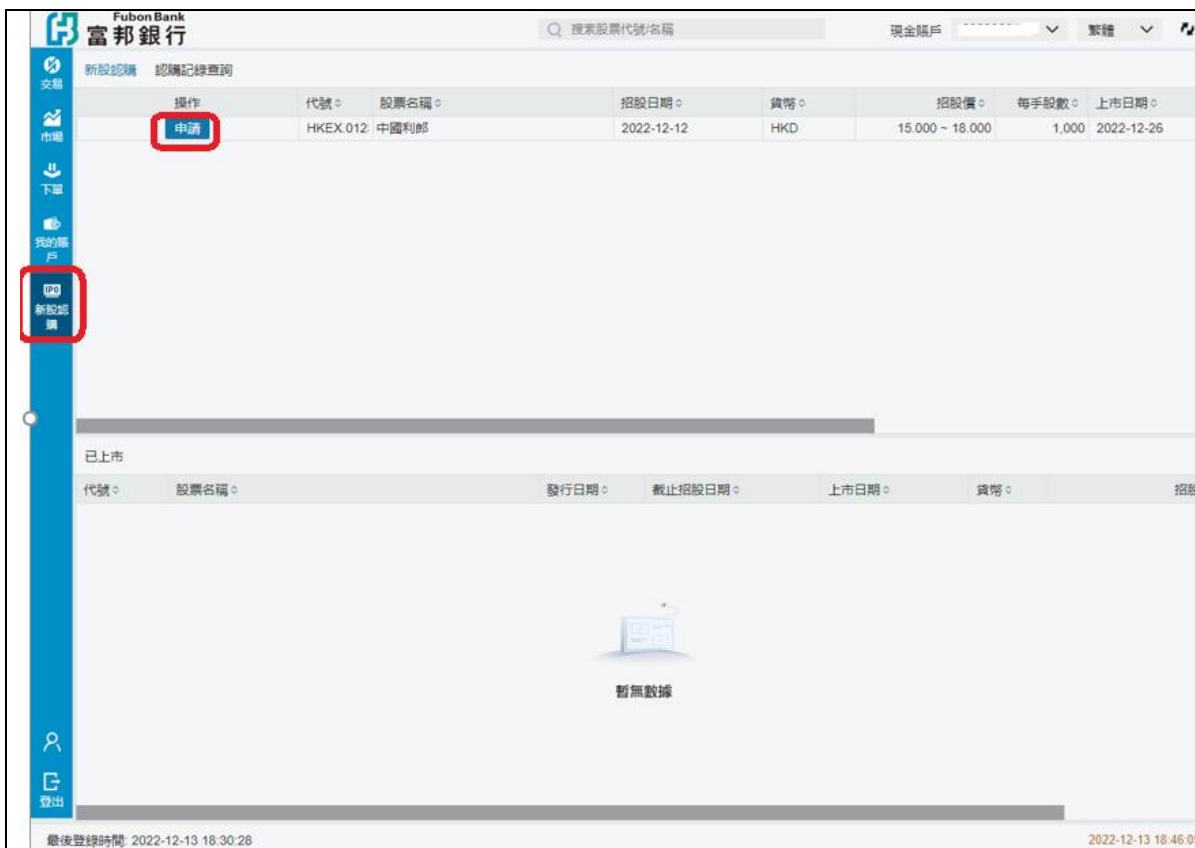
The screenshot displays the Fubon Bank market information page. The interface includes:

- Left Sidebar:** Navigation icons for '交易' (Trading), '市場' (Market), '下載' (Download), '我的帳戶' (My Account), 'IPO', and '新設認購' (New Subscription). The '市場' icon is highlighted with a red box.
- Main Content Area:**
  - Market Overview:** A table showing market indices and their changes, including HKEX 00005 (恆生指數) and HKEX 00006 (國泰指數).
  - Stock Market Data:** A table listing various stocks and their prices, including HKEX 00005 (恆生指數), HKEX 00006 (國泰指數), HKEX 00007 (恒生指數), HKEX 00008 (國泰指數), HKEX 00009 (恒生指數), HKEX 00010 (國泰指數), HKEX 00011 (恒生指數), HKEX 00012 (國泰指數), HKEX 00013 (恒生指數), HKEX 00014 (國泰指數), HKEX 00015 (恒生指數), HKEX 00016 (國泰指數), HKEX 00017 (恒生指數), HKEX 00018 (國泰指數), HKEX 00019 (恒生指數), HKEX 00020 (國泰指數), HKEX 00021 (恒生指數), HKEX 00022 (國泰指數), HKEX 00023 (恒生指數), HKEX 00024 (國泰指數), HKEX 00025 (恒生指數), HKEX 00026 (國泰指數), HKEX 00027 (恒生指數), HKEX 00028 (國泰指數), HKEX 00029 (恒生指數), HKEX 00030 (國泰指數), HKEX 00031 (恒生指數), HKEX 00032 (國泰指數), HKEX 00033 (恒生指數), HKEX 00034 (國泰指數), HKEX 00035 (恒生指數), HKEX 00036 (國泰指數), HKEX 00037 (恒生指數), HKEX 00038 (國泰指數), HKEX 00039 (恒生指數), HKEX 00040 (國泰指數), HKEX 00041 (恒生指數), HKEX 00042 (國泰指數), HKEX 00043 (恒生指數), HKEX 00044 (國泰指數), HKEX 00045 (恒生指數), HKEX 00046 (國泰指數), HKEX 00047 (恒生指數), HKEX 00048 (國泰指數), HKEX 00049 (恒生指數), HKEX 00050 (國泰指數).
  - News Section:** A list of recent market news articles with titles and timestamps.
- Right Panel:** A detailed view of a specific stock (HKEX 00005) showing its price, volume, and other financial metrics.

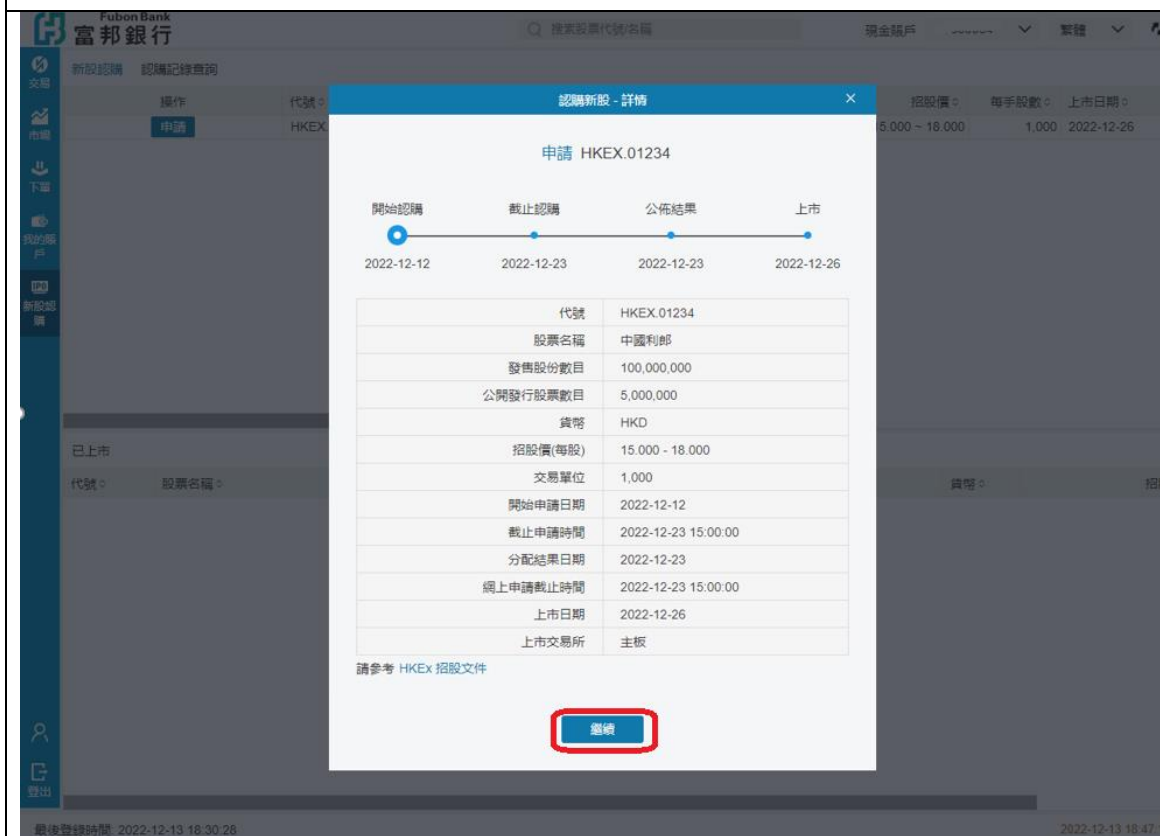
Red boxes highlight the '市場' icon in the sidebar and the 'Order History' table.

步驟一：選擇「市場」，可獲悉最新市場資訊

## 6. 首次公開招股



步驟一：選擇「新股認購」及股票，然後按「申請」



步驟二：閱讀新股認購詳情，然後按「繼續」

認購新股 - 申請

證券賬戶號碼	000.....
證券賬戶名稱	..... XXXXXX XXXX
代號 / 名稱	HKEX.01234 中國利郎
貨幣	HKD
招股價(每股)	15.000 - 18.000
交易單位	1,000
手續費	100.00
選擇申請股數*	10
認購金額	181.81
備註	-

認購款總計: 281.81 HKD

步驟三：選擇「申請股數」，然後按「預覽」

認購新股 - 預覽

證券賬戶號碼	000.....
證券賬戶名稱	..... XXXXXX XXXX
代號 / 名稱	HKEX.01234 中國利郎
貨幣	HKD
招股價(每股)	15.000 - 18.000
交易單位	1,000
申請股份數目	10
認購金額	181.81
手續費	100.00
備註	-

認購款總計: 281.81 HKD

閣下於申請認購公開發售股份前，請確認以下各點：

- ☒ \* 本人在作出投資決定前，已有機會接觸及充份時間取得及閱讀有關公開發售之招股章程及其披露的資料，本人是依據有關公開發售之招股章程列載的條款與細則申請香港公開發售股份規限。
- ☒ \* 本人已閱讀並同意本行的 <<電子認購新股服務條款及細則>>，並同意受其約束。
- ☒ \* 本人已經閱讀並同意受本行【統一賬戶及服務條款】及上述之條款所約束。
- ☒ \* 本人確認本人符合資格申請認購香港公開發售股份的資格。

☒ 我已閱讀並同意 <<電子認購新股服務條款及細則>>

步驟四：細閱申請認購內容，選取所有空格以確認你已閱讀及同意各項聲明及「電子認購新股服務條款及細則」，然後按「確定」